

Banca dati opportunità formazione professionale

Gestione informatizzata del catalogo
dell'offerta formativa

Manuale Utente

aggiornato il 04-04-2012

Sommario

1.	Introduzione	4
1.1.	Obiettivo.....	4
2.	Pagina di accesso all'applicativo	5
2.1.	Accesso all'applicativo	5
2.2.	Note tecniche generali.....	5
2.2.1.	Javascript.....	5
3.	Selezione della modalità di ricerca	6
4.	Ricerca	7
4.1.	Destinatario	8
4.2.	Tipologia di corso	8
4.3.	Provincia sede del corso.....	9
4.4.	Area di interesse.....	10
4.5.	Parole chiave nel titolo.....	10
4.6.	Categorie svantaggiate	11
4.7.	Ricerca dei corsi.....	12
5.	Ricerca Avanzata	14
5.1.	Direttiva di appartenenza	16
5.2.	Bacino sede del corso.....	16
5.3.	Comune sede del corso	17
5.4.	Agenzia formativa sede del corso	17
5.5.	Età	18
5.6.	Titolo di studio	18
5.7.	Attestato rilasciato alla fine del corso	19
5.8.	Durata del corso in ore	19
5.9.	Ricerca dei corsi.....	20
6.	Ricerca Guidata.....	21
6.1.	Criteri fondamentali	21
6.2.	Parametri opzionali	22
6.2.1.	Direttiva di appartenenza	22
6.2.2.	Bacino sede del corso.....	23
6.2.3.	Comune sede del corso	24
6.2.4.	Agenzia formativa sede del corso	25
6.2.5.	Durata del corso	26
6.2.6.	Attestato rilasciato alla fine del corso	27
6.2.7.	Età	28
6.2.8.	Titolo di studio	29
6.3.	Ricerca dei corsi.....	31
7.	Elenco corsi.....	32
7.1.	Riepilogo dei criteri inseriti	33
7.2.	Esito negativo della ricerca	33
7.3.	Paginazione dei risultati della ricerca	34
8.	Elenco agenzie	35
8.1.	Ordinamento dei risultati	36
9.	Dettaglio corso	37
9.1.	Dettaglio per corsi delle direttive: Mercato del Lavoro, Obbligo Istruzione, IFTS (Istruzione Formazione Tecnica Superiore).....	37
9.2.	Dettaglio per corsi della direttiva FCI.....	38
9.3.	Dettaglio per corsi dell'area socio-assistenziale	39

9.4. Dettaglio per corsi della direttiva “Corsi Riconosciuti”	40
9.5. Dati dell’Agenzia	41
APPENDICE A: flusso della ricerca.....	42
APPENDICE B: cronologia delle versioni	43
Versione 2.0.0 – 12 Aprile 2012	43
Versione 1.5.0 – 24 Gennaio 2012.....	43
Versione 1.4.0 – 28 Dicembre 2010	43
Versione 1.3.1 – 12 Febbraio 2009	43
Versione 1.3.0 – 07 Gennaio 2009.....	43
Versione 1.2.0 – 11 Ottobre 2007	44
Versione 1.1.0 – 12 Settembre 2007	44
Versione 1.0.0 – 08 Giugno 2007	44

1. Introduzione

La “**Banca Dati delle Opportunità della Formazione Professionale**” è il servizio promosso dalla Regione Piemonte che permette di cercare un corso di formazione attivo sul territorio.

Il servizio consente di effettuare la ricerca dei corsi combinando molteplici criteri ricerca. Si rivolge sia ai **Cittadini** che hanno esigenze formative legate all’inserimento nel mondo del lavoro, sia agli **operatori dei Centri per l’impiego** che sono chiamati a svolgere il ruolo di “orientatori” all’interno della vasta offerta formativa in Piemonte.

1.1. Obiettivo

L’obiettivo di questo manuale è quello di offrire agli utenti un punto di riferimento, una guida all’utilizzo dell’applicativo on-line della Banca Dati Opportunità Formazione Professionale.

Si consiglia perciò di consultare questo manuale prima di ricorrere alla richiesta di assistenza presso il “Servizio Assistenza della Formazione Professionale”.

Per tutte le domande che non trovano risposta in questo documento, si rimanda comunque al suddetto Servizio, i cui contatti sono indicati nella relativa sezione dell’applicativo.

Nota bene: i dati relativi ad Enti di Formazione o corsi di formazione visualizzati in questo manuale non sono reali, pertanto sono da considerare puramente esemplificativi.

2. Pagina di accesso all'applicativo

La pagina di presentazione della Banca Dati Opportunità Formazione Professionale è raggiungibile dalla Home Page della Formazione Professionale su Sistema Piemonte:

http://www.sistemapiemonte.it/formazione_professionale/

La pagina di presentazione dell'applicativo è quindi all'indirizzo:

http://www.sistemapiemonte.it/formazione_professionale/catal/

In questa pagina sono presenti le informazioni generali sull'applicativo e la descrizione delle funzionalità offerte al suo interno.

2.1. Accesso all'applicativo

Per accedere alle funzionalità di questo applicativo non è necessario effettuare alcuna autenticazione in quanto l'utilizzo è consentito liberamente a tutta l'utenza internet.

2.2. Note tecniche generali

Di seguito vengono riportate una serie di osservazioni e note tecniche che sono valide all'interno di tutto l'applicativo.

2.2.1. Javascript

L'applicativo è stato sviluppato utilizzando la tecnologia javascript, che permette tra le altre cose di aggiornare automaticamente le pagine a seguito di una selezione effettuata dall'utente (on-click). Se però l'utente, per ragioni personali di sicurezza, ha scelto di disabilitare dal proprio browser internet l'esecuzione dei javascript, l'applicativo si comporta di conseguenza, presentando dei pulsanti aggiuntivi che permettono l'aggiornamento della pagina, dove previsto, a seguito di una selezione dell'utente. Se possibile, si consiglia comunque di permettere l'esecuzione dei javascript al proprio browser, in modo da rendere più agevole l'utilizzo dell'applicativo.

3. Selezione della modalità di ricerca

All'interno del sistema sono previste tre modalità differenti di ricerca. Queste tre tipologie sono trattate separatamente all'interno del presente manuale; l'utente ha però la possibilità durante l'utilizzo dell'applicativo di passare in qualsiasi momento da una modalità ad un'altra mediante i link di seguito evidenziati.

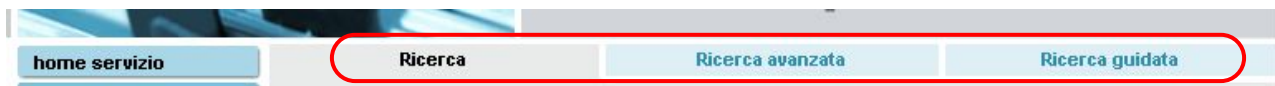


Immagine 3.1 – Selezione della modalità di ricerca.

Le modalità di ricerca sono:

- **RICERCA.** Modalità semplice e veloce; permette di ricercare tutti i corsi presenti sulla banca dati opportunità formazione professionale, operando esclusivamente sui filtri fondamentali: destinatario, tipologia di corso, provincia, area di interesse, titolo del corso, categoria svantaggiata.
- **RICERCA AVANZATA.** Modalità destinata a tutti gli utenti esperti che vogliano raffinare la ricerca impostando parametri opzionali.
- **RICERCA GUIDATA.** Modalità destinata agli utenti che per la prima volta utilizzano i servizi della formazione professionale e vogliono una maggior supporto nell'impostazione della ricerca.

Questa è la pagina da cui è possibile selezionare la modalità di ricerca.



Immagine 3.2 – Home page del servizio.

4. Ricerca

Questa modalità è la più semplice e veloce; permette di ricercare tutti i corsi presenti sulla banca dati opportunità formazione professionale, operando esclusivamente sui filtri fondamentali: destinatario, tipologia di corso, provincia, area di interesse, titolo del corso, categoria svantaggiata.

Questa è la pagina da cui è possibile selezionare i parametri di ricerca.

banca dati opportunità
formazione professionale

home servizio
ricerca
guida al servizio

Ricerca

Il campo contrassegnato da (*) è obbligatorio. I campi contrassegnati da (**) sono facoltativi, ma è necessario compilarne almeno uno.

Destinatario * ☒ occupato ☐ disoccupato ☐ azienda

Tipologia di corso ** Tutti

Seleziona le province dove desideri frequentare il corso.
Per la selezione multipla occorre tenere premuto il tasto "Ctrl" della tastiera mentre si selezionano le province di interesse.

Provincia sede del corso **

-- tutte --
ALESSANDRIA
ASTI
BIELLA
CUNEO
NOVARA
TORINO
VERBANO CUSIO OSSOLA
VERCELLI

Seleziona le aree di interesse del corso che desideri frequentare.
Per la selezione multipla occorre tenere premuto il tasto "Ctrl" della tastiera mentre si selezionano le aree di interesse.

Area di interesse **

-- tutte --
Agricoltura, silvicoltura, pesca
Architettura ed Edilizia (incluso Ingegneria Civile)
Arte (belle arti, musica, audiovisivi, artigianato, design)
Commercio ed Amministrazione (dettaglio e ingrosso, contabilità, finanza, marketing)
Formazione degli insegnanti
Giornalismo ed informazione (incluso biblioteche)
Industria di produzione e trasformazione (alimentare, tessile, estrattiva)
Informatica
Ingegneria ed ingegnerizzazione (chimica, mezzi di trasporto, energia, elettronica, meccanica)
Lingue
Protezione dell'ambiente (aree naturali, protezione ambiente, nettezza urbana)
Salute (medicina, infermieristica, farmacia, odontoiatria, riabilitazione, diagnostica)
Scienze della vita (biologia, biochimica, scienze ambientali)
Servizi ai privati (ristorazione, turismo, sport, acconciature, ser. domestici)
Servizi di trasporto
Servizi sociali (lavoro e servizi sociali, infanzia e gioventù)

Inserisci una o più parole chiave, di almeno 2 caratteri, che facciano parte del titolo del corso che desideri frequentare. Per dettagli sull'utilizzo di questo campo di ricerca, fai riferimento alla guida al servizio.

Parole chiave nel titolo **

Categorie svantaggiate ** -- nessuna preferenza --

annulla cerca

Immagine 4.1 – Pagina di Ricerca.

L'unico parametro obbligatorio è il **:Destinatario**, che rappresenta la tipologia del destinatario (occupato, disoccupato, azienda) che intende frequentare un corso.

I parametri successivi sono definiti **fondamentali** ed è necessario compilarne **almeno uno** per poter avviare la ricerca:

- **Provincia sede del corso:** Provincia del territorio piemontese in cui si desidera frequentare il corso. L'utente ha la possibilità di selezionarne al massimo tre.

- **Tipologia di corso:** rappresenta la tipologia di accesso al finanziamento previsto per i corsi per occupati. Il filtro non è attivo se è stato selezionato il valore “azienda” per il filtro Destinatario.
- **Area di interesse:** Area di interesse del corso che si intende frequentare. L’utente ha la possibilità di selezionarne al massimo tre
- **Parole chiave nel titolo:** parole chiave contenute nel titolo del corso che si intende frequentare; se l’utente desidera utilizzare questo filtro, deve inserire almeno una parola con almeno due caratteri.
- **Categorie svantaggiate:** categoria di svantaggio a cui è rivolto il corso che si vuole frequentare.

4.1. Destinatario

Unico parametro obbligatorio. L’utente deve indicare se intende cercare un corso per occupati, per disoccupati o per aziende.

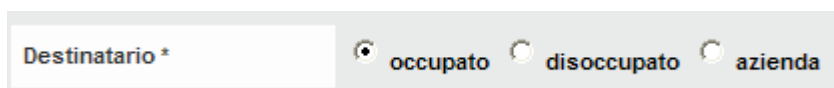


Immagine 4.2 – Parametro di ricerca: “Destinatario”

Nota: al momento gli unici corsi previsti per la tipologia di destinatario “azienda” fanno parte della Direttiva Formazione Continua Individuale (FCI).

4.2. Tipologia di corso

Se l’utente non ha selezionato il valore “azienda” per il filtro “Destinatario”, può scegliere la tipologia di corso che intende ricercare, fra quelli elencati nella lista di selezione:

- Corsi finanziabili con fondi pubblici a cui si accede mediante il voucher alla persona (F.C.I.)
- Corsi finanziabili con fondi pubblici - (Mercato del Lavoro)
- Corsi non finanziati, ma riconosciuti dalle Province, totalmente a carico dell’allievo

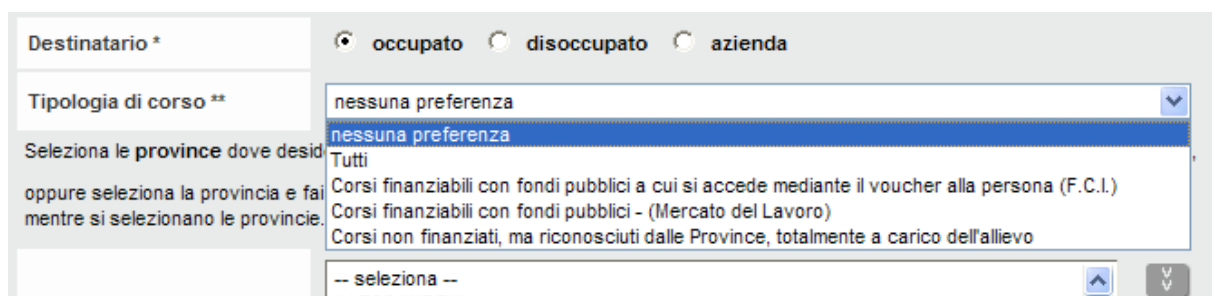


Immagine 4.3 – Parametro di ricerca: “Tipologia di corso”

La prima categoria di corsi (appartenenti all’area della Formazione Continua Individuale) prevede un contributo da parte della provincia sotto forma di voucher alla persona: in questo caso, l’allievo potrà frequentare il corso contribuendo in percentuale minima al costo complessivo, come indicato poi nel [Dettaglio del corso](#) (vedi paragrafo 9.2). È previsto un tetto massimo per l’erogazione del voucher al singolo allievo, in un arco temporale definito. Per maggiori dettagli, si consiglia di rivolgersi presso l’Agenzia titolare del corso o presso la Provincia di appartenenza.

La seconda categoria di corsi fa parte dell'area denominata "Mercato del Lavoro" e per questa tipologia di corsi non è previsto alcun contributo da parte dell'allievo.

La terza categoria si riferisce a quell'insieme di corsi che sono totalmente a carico dell'allievo e per i quali è previsto il rilascio di una qualifica riconosciuta dalla Pubblica Amministrazione (corsi riconosciuti).

Se si lascia selezionata la voce "nessuna preferenza", l'applicativo prenderà in considerazione tutte le tipologie di corsi previsti e che soddisfano gli altri criteri di ricerca inseriti.

4.3. Provincia sede del corso

L'utente può indicare la/e Provincia/e di proprio interesse: per effettuare una selezione singola è sufficiente cliccare sulla Provincia desiderata; per effettuare invece una selezione multipla (due o tre Province), occorre cliccare con il tasto sinistro del mouse tenendo premuto il tasto "Ctrl" della tastiera, come indicato dal messaggio che compare passando il cursore del mouse su una delle due liste:

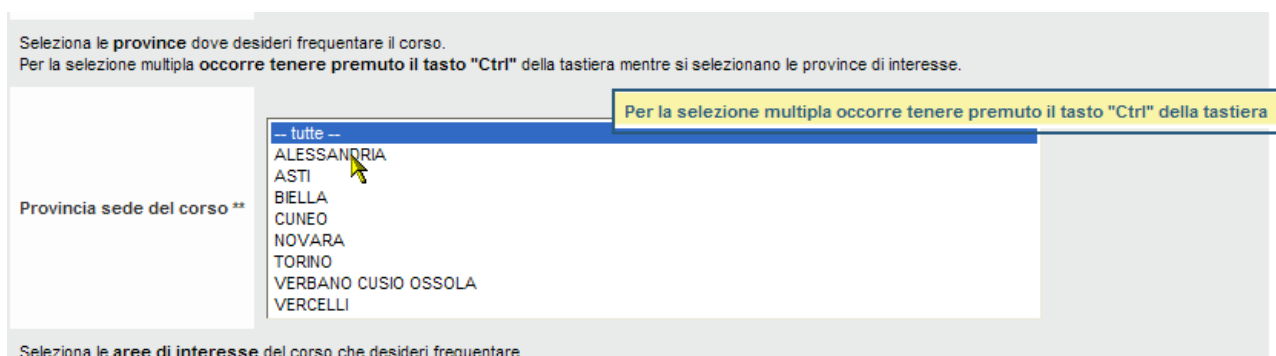


Immagine 4.4 – Messaggio per selezione multipla delle Province

Per eliminare dalla selezione una Provincia, è sufficiente selezionarla tenendo sempre premuto il tasto "Ctrl" della tastiera.

4.4. Area di interesse

L'utente può indicare quali sono le aree di interesse del corso che vuole frequentare. La selezione delle aree può essere effettuata con le stesse modalità descritte in precedenza per la Provincia. È possibile selezionare al massimo 3 aree di interesse.

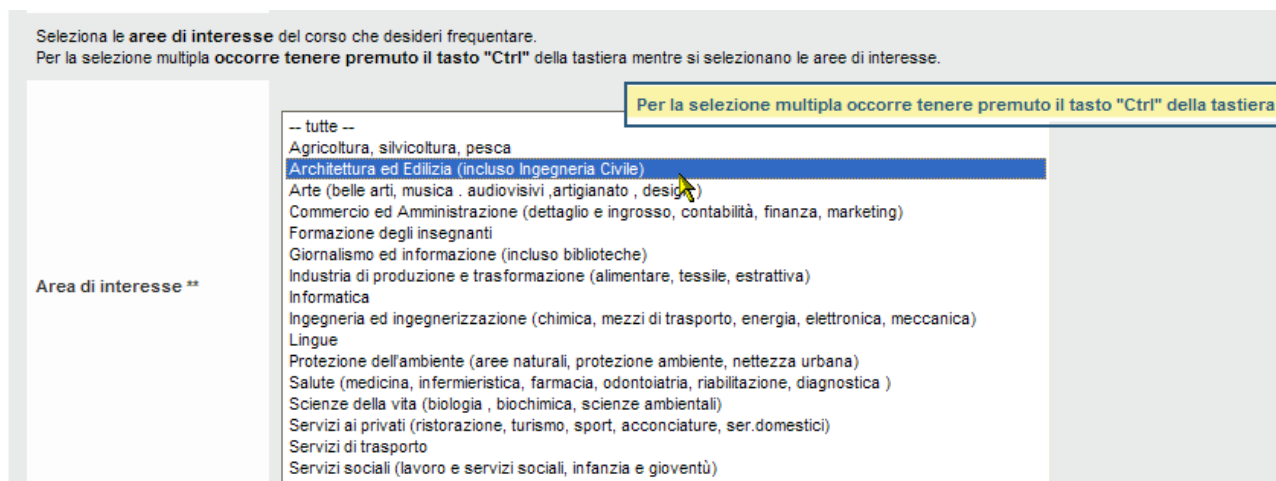


Immagine 4.5 – Parametro di ricerca: “Area di interesse”

4.5. Parole chiave nel titolo

L'utente può inserire in questo campo una o più parole chiave contenute nel titolo del corso che si vuole ricercare. È necessario, se si utilizza questo filtro di ricerca, inserire almeno una parola composta da almeno due caratteri (spazi esclusi).

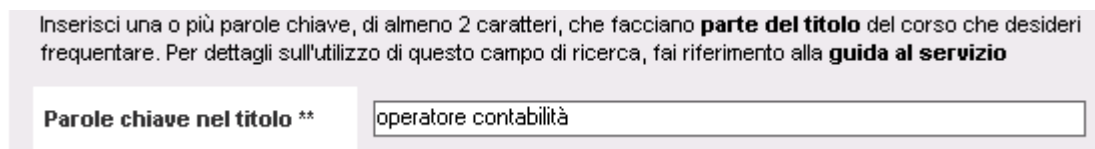


Immagine 4.6 – Parametro di ricerca: “Parole chiave nel titolo”

L'applicativo utilizzerà le parole chiave inserite nel campo ricercando tutti quei corsi che comunque soddisfano gli altri criteri e che abbiano nel titolo almeno una delle parole chiave indicate.

Se ad esempio viene inserito il testo “operatore contabilità”, l'applicativo visualizzerà corsi che abbiano un titolo del tipo:

- “OPERATORE TURISTICO”
- “TECNICHE DI CONTABILITÀ”
- “OPERATORE DI CONTABILITÀ GESTIONALE”
- “CONTABILITÀ GENERALE”
- “OPERATORE ALBERGHIERO”
- ...

In altri termini, l'applicativo visualizza tutti i corsi che contengono almeno una delle parole indicate e che soddisfano ovviamente gli altri criteri di ricerca valorizzati.

4.6. Categorie svantaggiate

L'utente può indicare una categoria di svantaggio alla quale è rivolta il corso che desidera frequentare



Immagine 4.7 – Parametro di ricerca: “Categorie svantaggiate”

4.7. Ricerca dei corsi

Una volta compilati i campi di ricerca, per avviare la ricerca occorre utilizzare il pulsante **cerca**.

Ricerca

Ricerca avanzata

Ricerca guidata

Il campo contrassegnato da (*) è obbligatorio. I campi contrassegnati da (**) sono facoltativi, ma è necessario compilarne almeno uno.

Destinatario *

☒ occupato ☐ disoccupato ☐ azienda

Tipologia di corso **

Tutti

Seleziona le **province** dove desideri frequentare il corso.
Per la selezione multipla **occorre tenere premuto il tasto "Ctrl"** della tastiera mentre si selezionano le province di interesse.

Provincia sede del corso **

-- tutte --
ALESSANDRIA
ASTI
BIELLA
CUNEO
NOVARA
TORINO
VERBANO CUSIO OSSOLA
VERCELLI

Seleziona le **aree di interesse** del corso che desideri frequentare.
Per la selezione multipla **occorre tenere premuto il tasto "Ctrl"** della tastiera mentre si selezionano le aree di interesse.

Area di interesse **

-- tutte --
Agricoltura, silvicoltura, pesca
Architettura ed Edilizia (incluso Ingegneria Civile)
Arte (belle arti, musica , audiovisivi , artigianato , design)
Commercio ed Amministrazione (dettaglio e ingrosso, contabilità, finanza, mercati)
Formazione degli insegnanti
Giornalismo ed informazione (incluso biblioteche)
Industria di produzione e trasformazione (alimentare, tessile, estrattiva)
Informatica
Ingegneria ed ingegnerizzazione (chimica, mezzi di trasporto, energia, elettronica)
Lingue
Protezione dell'ambiente (aree naturali, protezione ambiente, nettezza urbana)
Salute (medicina, infermieristica, farmacia, odontoiatria, riabilitazione, diagnostica)
Scienze della vita (biologia , biochimica, scienze ambientali)
Servizi ai privati (ristorazione, turismo, sport, acconciature, ser.domestici)
Servizi di trasporto
Servizi sociali (lavoro e servizi sociali, infanzia e gioventù)

Inserisci una o più parole chiave, di almeno 2 caratteri, che facciano **parte del titolo** del corso che desideri frequentare. Per dettagli sull'utilizzo di questo campo di ricerca, fai riferimento alla **guida al servizio**.

Parole chiave nel titolo **

Categorie svantaggiate **

-- nessuna preferenza --

annulla


cerca

Immagine 4.8 – Ricerca di un corso

Il sistema presenta l'[elenco dei corsi](#) che corrispondo ai parametri inseriti (vedi capitolo 7).

Mediante il pulsante annulla è possibile in qualsiasi momento pulire i campi valorizzati per procedere con una nuova ricerca.




Immagine 4.9 – Pulisci i filtri di ricerca

5. Ricerca Avanzata

Questa modalità è destinata a tutti gli utenti esperti che vogliano effettuare una ricerca più mirata, impostando oltre ai parametri fondamentali anche dei filtri di ricerca opzionali.

Questa è la pagina da cui è possibile selezionare i parametri di ricerca.

Ricerca	Ricerca avanzata	Ricerca guidata
---------	------------------	-----------------

Il campo contrassegnato da (*) è obbligatorio. I campi contrassegnati da (**) sono facoltativi, ma è necessario compilarne almeno uno.

Destinatario * ☒ occupato ☐ disoccupato ☐ azienda

Tipologia di corso **

Seleziona le **province** dove desideri frequentare il corso.
Per la selezione multipla occorre tenere premuto il tasto "Ctrl" della tastiera mentre si selezionano le province di interesse.

Provincia sede del corso **

- tutte --
- ALESSANDRIA
- ASTI
- BIELLA
- CUNEO
- NOVARA
- TORINO
- VERBANO CUSIO OSSOLA
- VERCELLI

Seleziona le **aree di interesse** del corso che desideri frequentare.
Per la selezione multipla occorre tenere premuto il tasto "Ctrl" della tastiera mentre si selezionano le aree di interesse.

Area di interesse **

- tutte --
- Agricoltura, silvicoltura, pesca
- Architettura ed Edilizia (incluso Ingegneria Civile)
- Arte (belle arti, musica, audiovisivi, artigianato, design)
- Commercio ed Amministrazione (dettaglio e ingrosso, contabilità, finanza, marketing)
- Formazione degli insegnanti
- Giornalismo ed informazione (incluso biblioteche)
- Industria di produzione e trasformazione (alimentare, tessile, estrattiva)
- Informatica
- Ingegneria ed ingegnerizzazione (chimica, mezzi di trasporto, energia, elettronica, lingue)
- Protezione dell'ambiente (aree naturali, protezione ambiente, nettezza urbana)
- Salute (medicina, infermieristica, farmacia, odontoiatria, riabilitazione, diagnostica)
- Scienze della vita (biologia, biochimica, scienze ambientali)
- Servizi ai privati (ristorazione, turismo, sport, acconciature, servizi domestici)
- Servizi di trasporto
- Servizi sociali (lavoro e servizi sociali, infanzia e gioventù)

Inserisci una o più parole chiave, di almeno 2 caratteri, che facciano **parte del titolo** del corso che desideri frequentare. Per dettagli sull'utilizzo di questo campo di ricerca, fai riferimento alla **guida al servizio**.

Parole chiave nel titolo **

Categorie svantaggiate **

Attenzione!

Il sistema si aggiorna ogni volta che si modificano i criteri fondamentali. In particolare potrebbero essere reimposti i criteri opzionali "Direttiva di appartenenza", "Bacino sede del corso", "Comune sede del corso" e "Agenzia formativa sede del corso".

(continua sotto)

Criteri opzionali

Direttiva di appartenenza

Bacino sede del corso

Se conosci già il Comune, puoi ridurre i tempi di ricerca selezionando direttamente dalla tastiera del pc la lettera iniziale del nome. Per la selezione multipla occorre tenere premuto il tasto "Ctrl" della tastiera mentre si selezionano i comuni di interesse.

Comune sede del corso

ACCEGLIO
 ACQUI TERME
 AGLIANO
 AGLIE'
 AGRATE CONTURBIA
 AILOCHE
 AIRASCA
 AISONE

Riepilogo comuni selezionati

Se conosci già l'Agenzia formativa di interesse, puoi ridurre i tempi di ricerca selezionando direttamente dalla tastiera del pc la lettera iniziale del nome. Per la selezione multipla occorre tenere premuto il tasto "Ctrl" della tastiera mentre si selezionano i comuni di interesse.

Agenzia formativa sede del corso

A.C.A. FORMAZIONE
 ACCADEMIA DELLA FORMAZIONE NORD OVEST SRL IMPRESA SOCIALE
 AGEFORM SCARL
 AGENZIA FORMATIVA CHURCHILL BRITISH
 AGENZIA FORMATIVA FORMA
 AGENZIA FORMATIVA TUTTOEUROPA
 AGENZIA ORIONIS FORMAZIONE
 AGENZIA SERVIZI FORMATIVI DELLA PROVINCIA DI CUNEO - CONSORZIO

Riepilogo agenzie selezionate

Età (es. 18)

Titolo di studio

☒ ricerca i corsi SOLO per i possessori del titolo di studio selezionato ☐ ricerca i corsi ANCHE per i possessori del titolo di studio selezionato
 (nel secondo caso, si ricercano corsi accessibili a persone con titoli di studio inferiori o di pari livello rispetto a quello indicato)

Attestato rilasciato alla fine del corso

Durata del corso in ore

Immagine 5.1 – Ricerca avanzata

La prima parte della pagina, quella superiore, contiene i **parametri fondamentali** che sono esattamente quelli presenti nella pagina di [Ricerca Semplice](#); si rimanda al paragrafo 4 per i dettagli sulla loro compilazione.

Nella parte inferiore della pagina sono visualizzati i **parametri di ricerca opzionali**, selezionabili indipendentemente l'uno dall'altro. L'utente può decidere di impostare un solo criterio opzionale o tutti. Sono ammesse tutte le combinazioni, l'applicativo effettuerà la ricerca che potrà darà o meno dei risultati, in base ai valori inseriti.

5.1. Direttiva di appartenenza

La lista contiene l'elenco delle Direttive (Bandi regionali/provinciali) di riferimento del corso e viene aggiornata in base alla selezione del criterio obbligatorio "[Destinatario](#)" (vedi paragrafo 4.1). L'utente può selezionare uno dei valori presenti nella lista o lasciare "nessuna preferenza".

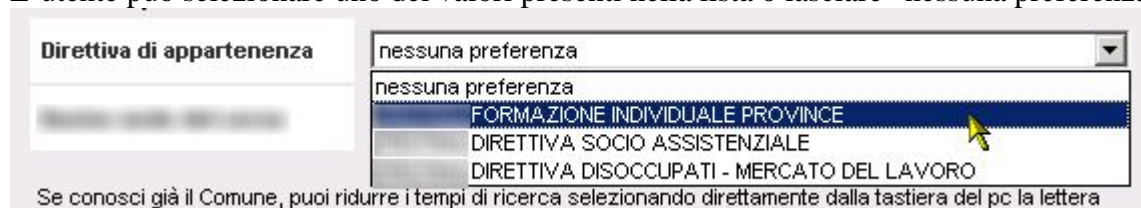


Immagine 5.2 – Ricerca avanzata - Parametro di ricerca: “Direttiva di appartenenza”

5.2. Bacino sede del corso

Indica il bacino (insieme di Comuni appartenenti alla stessa Provincia) di appartenenza del corso. I bacini che inizialmente popolano la lista di selezione dipende dalla Provincia/e selezionata/e nei parametri fondamentali. Il parametro “bacino sede del corso”, una volta selezionato, influisce sui parametri di ricerca successivi “Comune sede del corso” e “Agenzia formativa sede del corso”; in altre parole, sono automaticamente caricati i Comuni che fanno parte dei Bacini selezionati e le agenzie formative presenti in tali Bacini. Questo fa sì che, nel caso di modifica dei Bacini scelti, la lista dei Comuni e delle agenzie formative selezionabili saranno ricaricate. Un messaggio avvisa l'utente di tale logica di funzionamento. Se l'utente non utilizza il parametro relativo alle Province, la lista di selezione del Bacino rimane vuota.

L'utente può indicare uno dei Bacini elencati nella lista di selezione, popolata in base alla/e Provincia/e selezionata/e.

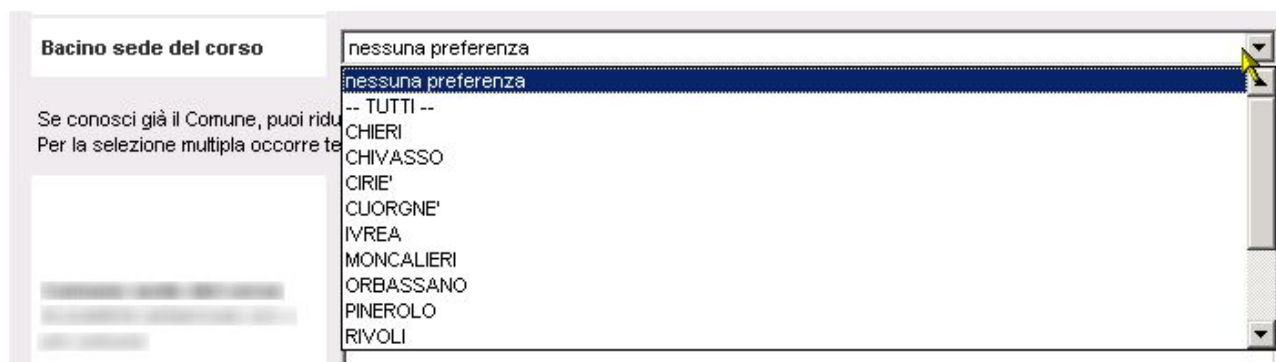


Immagine 5.3 – Ricerca avanzata - Parametro di ricerca: “Bacino sede del corso”

5.3. Comune sede del corso

Comuni nei quali l'utente desidera frequentare il corso. Questo elenco viene valorizzato successivamente alla selezione della Provincia di interesse e alla selezione del Bacino. Ogni modifica del filtro sulle Province e del filtro sul Bacino, provoca un aggiornamento della pagina ed in particolare un aggiornamento della lista dei Comuni selezionabili.

L'utente ha la possibilità di selezionare tutte le voci o di selezionare in modo puntuale uno o più Comuni. Nel caso in cui non venga fatta alcuna selezione il sistema considera nella ricerca **tutti** i Comuni presenti nell'elenco.

La selezione dei Comuni può essere fatta con le stesse modalità descritte nel paragrafo 4.3 per la [Provincia](#).

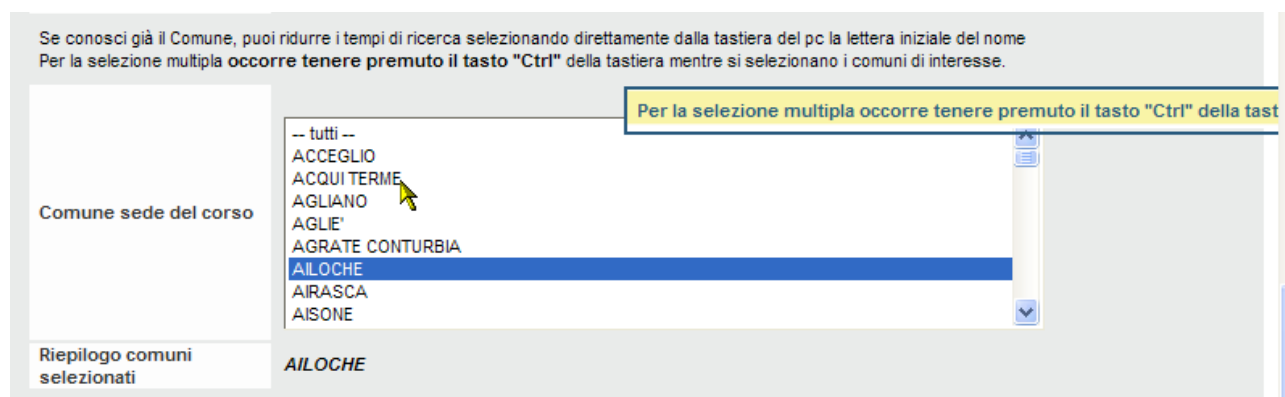


Immagine 5.4 – Ricerca avanzata - Parametro di ricerca: “Comune sede del corso”

Il Comune selezionato viene riportato nella riga “Riepilogo comuni selezionati”, posta sotto la lista. Ogni volta che la selezione viene modificata, la pagina si ricarica per aggiornare la lista delle Agenzie.

5.4. Agenzia formativa sede del corso

Agenzie formative nelle quali l'utente desidera frequentare il corso. Questo elenco viene valorizzato successivamente alla selezione di almeno uno dei parametri di ricerca fondamentali e viene aggiornato ad ogni modifica sia di tali parametri fondamentali, sia dei parametri opzionali “Bacino sede del corso” e/o “Comune sede del corso”.

È possibile che la particolare combinazione dei filtri di ricerca impostati faccia sì che non siano presenti agenzie formative nell'elenco: questo significa che non c'è nessuna agenzia formativa che eroghi la tipologia di corso individuata in base ai filtri fondamentali impostati o che sia presente nel Bacino o nei Comuni selezionati. Un messaggio a video informa l'utente della logica di funzionamento.

L'utente può indicare in quali agenzie formative intende frequentare il corso. Il sistema permette di selezionare tutte le voci o di selezionare in modo puntuale una o più agenzie.

Nel caso in cui non venga espressa alcuna preferenza, la ricerca prende in considerazione tutte le agenzie presenti nell'elenco.

La selezione delle agenzie formative può essere fatta con le stesse modalità descritte nel paragrafo 4.3 per la [Provincia](#).

Se conosci già l'Agenzia formativa di interesse, puoi ridurre i tempi di ricerca selezionando direttamente dalla tastiera del pc la lettera iniziale del nome. Per la selezione multipla occorre tenere premuto il tasto "Ctrl" della tastiera mentre si selezionano i comuni di interesse.

Per la selezione multipla occorre tenere premuto il tasto "Ctrl" della tastiera

Agenzia formativa sede del corso

-- tutte --
 A.C.A. FORMAZIONE
 ACCADEMIA DELLA FORMAZIONE NORD OVEST SRL IMPRESA SOCIALE
 AGEFORM SCARL
 AGENZIA FORMATIVA CHURCHILL BRITISH
 AGENZIA FORMATIVA FORMA
 AGENZIA FORMATIVA TUTTOEUROPA
 AGENZIA ORIONIS FORMAZIONE
 AGENZIA SERVIZI FORMATIVI DELLA PROVINCIA DI CUNEO - CONSORZIO

Riepilogo agenzie selezionate

AGENZIA FORMATIVA FORMA

Immagine 5.5 – Ricerca avanzata - Parametro di ricerca: “Agenzia formativa sede del corso”

Anche per le Agenzie formative è presente la riga “Riepilogo agenzie selezionate”, che viene modificata dopo ogni modifica alla selezione. In questo caso, a differenza della lista dei Comuni, la pagina non viene ricaricata, in quanto questo filtro non influisce sugli altri.

5.5. Età

Con la compilazione di questo parametro la ricerca viene fatta prendendo in considerazione le fasce d'età per le quali vengono erogati i corsi. L'utente deve inserire la propria età:

Età (es. 18)

23

Immagine 5.6 – Parametro di ricerca: “Età”

5.6. Titolo di studio

Con la compilazione di questo filtro di ricerca l'utente ha la possibilità di cercare i corsi destinati ai soli possessori di un certo titolo di studio o di comprendere nel risultato della ricerca anche tutti i corsi destinati a livelli inferiori.

Inizialmente, l'utente può selezionare il proprio titolo di studio.

Titolo di studio

seleziona

seleziona
 PRIVI DI DIPLOMA DI SCUOLA SECONDARIA 1° GRADO
 PRIVI DI DIPLOMA LICENZA DI SCUOLA SECONDARIA 1° GRADO
 DIPLOMA DI SCUOLA SECONDARIA 1° GRADO
 DIPLOMA LICENZA DI SCUOLA SECONDARIA 1° GRADO
 QUALIFICATI
 DIPLOMATI
 LAUREA BREVE
 TITOLI POST DIPLOMA AFFERENTI ALL'AREA SOCIO ASSISTENZIALE
 LAUREATI

Attestato rilasciato alla fine del corso

Durata del corso in ore

Immagine 5.7 – Ricerca avanzata - Parametro di ricerca: “Titolo di studio”

Successivamente deve indicare se intende visualizzare solo i corsi destinati ai possessori del titolo di studio selezionato (prima opzione) o anche i corsi accessibili a persone con titoli di studio inferiori (seconda opzione).

Titolo di studio

DIPLOMA LICENZA DI SCUOLA SECONDARIA 1° GRADO

☒ ricerca i corsi SOLO per i possessori del titolo di studio selezionato

☐ ricerca i corsi ANCHE per i possessori del titolo di studio selezionato (in questo caso, si ricercano corsi accessibili a persone con titoli di studio inferiori o di pari livello rispetto a quello indicato)

Immagine 5.8 – Ricerca avanzata - Parametro di ricerca: “Titolo di studio”

5.7. Attestato rilasciato alla fine del corso

Con la compilazione di questo parametro il risultato della ricerca comprende solo i corsi che alla conclusione rilasciato un certo tipo di attestato (frequenza, qualifica, ecc...).

Attestato rilasciato alla fine del corso

QUALIFICA

nessuna preferenza

FREQUENZA

FREQUENZA CON PROFITTO

QUALIFICA

SPECIALIZZAZIONE

ABILITAZIONE PROFESSIONALE

PATENTE DI MESTIERE

IDONEITA'

annulla

Immagine 5.9 – Ricerca avanzata - Parametro di ricerca: “Attestato rilasciato alla fine del corso”

5.8. Durata del corso in ore

Lista di valori contenente i seguenti intervalli di “durata del corso” in ore:

- 0 – 200
- 200 – 600
- 600 e oltre

L'utente può selezionare l'intervallo corrispondente alla durata che vorrebbe per il corso che sta cercando.

Durata del corso in ore

200 - 600

nessuna preferenza

0 - 200

200 - 600

600 e oltre

annulla

Immagine 5.10 – Ricerca avanzata - Parametro di ricerca: “Durata del corso in ore”

5.9. Ricerca dei corsi

Una volta compilati i campi di ricerca, per avviare la ricerca occorre utilizzare il pulsante **cerca**, posto in basso a destra nella pagina:

Se conosci già l'Agenzia formativa di interesse, puoi ridurre i tempi di ricerca selezionando direttamente dalla tastiera del pc la lettera iniziale del nome. Per la selezione multipla occorre tenere premuto il tasto "Ctrl" della tastiera mentre si selezionano i comuni di interesse.

Agenzia formativa sede del corso

-- tutte --
A.C.A. FORMAZIONE
ACCADEMIA DELLA FORMAZIONE NORD OVEST SRL IMPRESA SOCIALE
AGEFORM SCARL
AGENZIA FORMATIVA CHURCHILL BRITISH
AGENZIA FORMATIVA FORMA
AGENZIA FORMATIVA TUTTOEUROPA
AGENZIA ORIONIS FORMAZIONE
AGENZIA SERVIZI FORMATIVI DELLA PROVINCIA DI CUNEO - CONSORZIO

Riepilogo agenzie selezionate
AGENZIA FORMATIVA FORMA

Età (es. 18)
-- nessuna preferenza --

Titolo di studio
☒ ricerca i corsi SOLO per i possessori del titolo di studio selezionato ☐ ricerca i corsi ANCHE per i possessori del titolo di studio selezionato
(nel secondo caso, si ricercano corsi accessibili a persone con titoli di studio inferiori o di pari livello rispetto a quello indicato)

Attestato rilasciato alla fine del corso
-- nessuna preferenza --

Durata del corso in ore
-- nessuna preferenza --

annulla **cerca**

Immagine 5.11 – Ricerca avanzata - Avvio della ricerca di un corso

Il sistema presenta l'[elenco dei corsi](#) che corrisponde ai parametri inseriti (vedi capitolo 7).

Mediante il pulsante **annulla** è possibile in qualsiasi momento pulire i campi valorizzati per procedere con una nuova ricerca.




Immagine 5.12 – Ricerca avanzata - Pulisci i filtri di ricerca

6. Ricerca Guidata

Questa modalità è destinata agli utenti che per la prima volta utilizzano i servizi della formazione professionale e vogliono una maggior supporto nell'impostazione della ricerca.

6.1. Criteri fondamentali

La prima pagina della Ricerca Guidata contiene i **parametri fondamentali**, esattamente gli stessi presenti nella pagina di [Ricerca Semplice](#) e nella parte superiore della [Ricerca Avanzata](#). Per i dettagli su tali criteri, si rimanda al capitolo 4.

Questa è la pagina presentata dall'applicativo:

Ricerca	Ricerca avanzata	Ricerca guidata
1. criteri fondamentali 2. direttiva di appartenenza 3. bacino sede del corso 4. comune sede del corso 5. agenzie formative 6. durata corso 7. attestato rilasciato 8. fascia di età 9. titolo di studio		
Il campo contrassegnato da (*) è obbligatorio. I campi contrassegnati da (**) sono facoltativi, ma è necessario compilarne almeno uno.		
Destinatario *	<input checked="" type="radio"/> occupato <input type="radio"/> disoccupato <input type="radio"/> azienda	
Tipologia di corso **	<input type="text" value="Tutti"/>	
Seleziona le province dove desideri frequentare il corso. Per la selezione multipla occorre tenere premuto il tasto "Ctrl" della tastiera mentre si selezionano le province di interesse.		
Provincia sede del corso **	<div> -- tutte -- ALESSANDRIA ASTI BIELLA CUNEO NOVARA TORINO VERBANO CUSIO OSSOLA VERCELLI </div>	
Seleziona le aree di interesse del corso che desideri frequentare. Per la selezione multipla occorre tenere premuto il tasto "Ctrl" della tastiera mentre si selezionano le aree di interesse.		
Area di interesse **	<div> -- tutte -- Agricoltura, silvicoltura, pesca Architettura ed Edilizia (incluso Ingegneria Civile) Arte (belle arti, musica, audiovisivi, artigianato, design) Commercio ed Amministrazione (dettaglio e ingrosso, contabilità, finanza, marketing) Formazione degli insegnanti Giornalismo ed informazione (incluso biblioteche) Industria di produzione e trasformazione (alimentare, tessile, estrattiva) Informatica Ingegneria ed ingegnerizzazione (chimica, mezzi di trasporto, energia, elettronica, meccanica) Lingue Protezione dell'ambiente (aree naturali, protezione ambiente, nettezza urbana) Salute (medicina, infermieristica, farmacia, odontoiatria, riabilitazione, diagnostica) Scienze della vita (biologia, biochimica, scienze ambientali) Servizi ai privati (ristorazione, turismo, sport, acconciature, ser.domestici) Servizi di trasporto Servizi sociali (lavoro e servizi sociali, infanzia e gioventù) </div>	
Inserisci una o più parole chiave, di almeno 2 caratteri, che facciano parte del titolo del corso che desideri frequentare. Per dettagli sull'utilizzo di questo campo di ricerca, fai riferimento alla guida al servizio.		
Parole chiave nel titolo **	<input type="text"/>	
Categorie svantaggiate **	<input type="text" value="-- nessuna preferenza --"/>	
<input type="button" value="annulla"/>		<input type="button" value="conferma e prosegui"/>

Immagine 6.1 – Ricerca Guidata – Pagina dei criteri fondamentali

6.2. Parametri opzionali

Una volta compilati i filtri fondamentali, come da indicazioni contenute nel capitolo 4, l'utente deve premere il pulsante **conferma e prosegui**



Immagine 6.2 – Ricerca Guidata - Conferma e prosegui

per passare alla videata successiva in cui sarà presentata la scelta di un parametro di ricerca opzionale.

Una volta selezionato il parametro, premendo nuovamente il tasto **conferma e prosegui**, l'utente accederà ad una nuova pagina di ricerca dove gli sarà presentato un ulteriore parametro di ricerca facoltativo. Il meccanismo si ripete fino all'esaurimento dei parametri di ricerca che possono essere impostati.

Ogni pagina contenente un filtro di ricerca opzionale, contiene il **Riepilogo dei criteri** eventualmente inseriti nelle pagine precedenti.

Importante: è possibile non valorizzare il campo relativo ad un criterio di ricerca opzionale e passare a quello successivo semplicemente premendo il bottone **conferma e prosegui**.

Nei paragrafi successivi sono illustrati nel dettaglio le pagine della Ricerca Guidata contenente ognuna un parametro opzionale.

6.2.1. Direttiva di appartenenza

La lista visualizzata nella pagina contiene l'elenco delle Direttive (Bandi regionali/provinciali) di riferimento del corso e viene aggiornata in base alla selezione del criterio obbligatorio [“Destinatario”](#) (vedi paragrafo 4.1).

L'utente può selezionare uno dei valori presenti nella lista o lasciare “nessuna preferenza”:

Immagine 6.3 – Ricerca Guidata - Parametro di ricerca: “Direttiva di appartenenza”

6.2.2. Bacino sede del corso

Indica il bacino (insieme di Comuni appartenenti alla stessa Provincia) di appartenenza del corso. I bacini che inizialmente popolano la lista di selezione dipende dalla Provincia/e selezionata/e nei parametri fondamentali. Il parametro “bacino sede del corso”, una volta selezionato, influisce sui parametri di ricerca successivi “Comune sede del corso” e “Agenzia formativa sede del corso”; in altre parole, sono automaticamente caricati i Comuni che fanno parte dei Bacini selezionati e le agenzie formative presenti in tali Bacini.

Se l'utente non ha valorizzato il parametro relativo alle Province, la lista di selezione del Bacino rimane vuota.

L'utente può indicare uno dei Bacini elencati nella lista di selezione, popolata in base alla/e Provincia/e selezionata/e:

Ricerca


Ricerca avanzata

Ricerca guidata

1. criteri fondamentali | 2. direttiva di appartenenza | **3. bacino sede del corso** | 4. comune sede del corso | 5. agenzie formative | 6. durata corso | 7. attestato rilasciato | 8. fascia di età | 9. titolo di studio

3. Bacino sede del corso

Riepilogo criteri inseriti

Destinatario	DISOCCUPATO
Provincia sede del corso	TORINO
Direttiva	 DIRETTIVA DISOCCUPATI - MERCATO DEL LAVORO

Nell'ambito della/e provincia/e selezionata/e, seleziona le preferenze rispetto al bacino (insieme di comuni limitrofi) sede del corso oppure passa alla videata successiva tramite il pulsante "conferma e prosegui".

Attenzione! La lista dei Bacini viene caricata solo se è stata selezionata almeno una Provincia nella pagina dei criteri fondamentali!

Bacino sede del corso

PINEROLO

indietro

conferma e prosegui

Immagine 6.4 – Ricerca Guidata- Parametro di ricerca: “Bacino sede del corso”

6.2.3. Comune sede del corso

Comuni nei quali l'utente desidera frequentare il corso. Questo elenco viene valorizzato in base alla selezione della Provincia di interesse e alla selezione del Bacino effettuate nelle pagine precedenti. L'utente ha la possibilità di selezionare tutte le voci o di selezionare in modo puntuale uno o più Comuni. Nel caso in cui non venga fatta alcuna selezione il sistema considera nella ricerca **tutti** i Comuni presenti nell'elenco.

La selezione dei Comuni può essere fatta con le stesse modalità descritte nel paragrafo 5.3 relativo alla Ricerca Avanzata.

Ricerca Ricerca avanzata Ricerca guidata

1. criteri fondamentali | 2. direttiva di appartenenza | 3. bacino sede del corso | **4. comune sede del corso** | 5. agenzie formative | 6. durata corso | 7. attestato rilasciato | 8. fascia di età | 9. titolo di studio |

4. Comune sede del corso

Riepilogo criteri inseriti

Destinatario	occupato
Provincia sede del corso	TORINO

Nell'ambito della/e provincia/e e dei bacini selezionati, seleziona le preferenze rispetto al comune sede del corso oppure passa alla videata successiva tramite il pulsante "conferma e prosegui".
Per la selezione multipla occorre tenere premuto il tasto "Ctrl" della tastiera.

Comune sede del corso

- ISOLABELLA
- ISSIGLIO
- IVREA
- LA CASSA
- LA LOGGIA
- LANZO TORINESE
- LAURIANO
- LEINI
- LEMMIA

Per la selezione multipla occorre tenere premuto il tasto "Ctrl" della tastiera

Riepilogo comuni selezionati

BEINASCO, GRUGLIASCO

indietro conferma e prosegui

Immagine 6.5 – Ricerca Guidata - Parametro di ricerca: "Comune sede del corso"

6.2.4. Agenzia formativa sede del corso

Agenzie formative nelle quali l'utente desidera frequentare il corso. Questo elenco dipende dalle scelte effettuate sui criteri fondamentali e sui valori eventualmente specificati per i parametri opzionali "Bacino sede del corso" e/o "Comune sede del corso".

È possibile che la particolare combinazione dei filtri di ricerca impostati faccia sì che non siano presenti agenzie formative nell'elenco: questo significa che non c'è nessuna agenzia formativa che eroghi la tipologia di corso individuata in base ai filtri fondamentali impostati o che sia presente nel Bacino o nei Comuni selezionati. Un messaggio a video informa l'utente della logica di funzionamento.

L'utente può indicare in quali agenzie formative intende frequentare il corso. Il sistema permette di selezionare tutte le voci o di selezionare in modo puntuale una o più agenzie.

Nel caso in cui non venga espressa alcuna preferenza, la ricerca prende in considerazione tutte le agenzie presenti nell'elenco.

La selezione delle agenzie formative può essere fatta con le stesse modalità descritte nel paragrafo paragrafo 5.4 relativo alla Ricerca Avanzata.

Ricerca Ricerca avanzata Ricerca guidata

1. criteri fondamentali | 2. direttiva di appartenenza | 3. bacino sede del corso | 4. comune sede del corso | **5. agenzie formative** | 6. durata corso | 7. attestato rilasciato | 8. fascia di età | 9. titolo di studio |

5. Agenzie formative

Riepilogo criteri inseriti

Destinatario	occupato
Provincia sede del corso	TORINO
Comune	BEINASCO, GRUGLIASCO

Nell'ambito delle selezioni effettuate nei passi precedenti, seleziona le preferenze rispetto all'agenzia formativa che eroga il corso oppure passa alla videata successiva tramite il pulsante "conferma e prosegui".
Per la selezione multipla occorre tenere premuto il tasto "Ctrl" della tastiera mentre si selezionano le agenzie di interesse.

Agenzia formativa sede del corso

- tutte –
- ENAIP
- ENFAP PIEMONTE
- ENTE NAZIONALE FORMAZIONE PROFESSIONALE E ORIENTAMENTO - ENFOP
- FONDAZIONE CASA DI CARITA' ARTI E MESTIERI ONLUS
- FORCOOP

Riepilogo agenzie selezionate: ENAIP

indietro conferma e prosegui

Immagine 6.6 – Ricerca Guidata - Parametro di ricerca: "Agenzia formativa sede del corso"

6.2.5. Durata del corso

Lista di valori contenente i seguenti intervalli di “durata del corso” in ore:

- 0 – 200
- 200 – 600
- 600 e oltre

L'utente può selezionare l'intervallo corrispondente alla durata che vorrebbe per il corso che sta cercando.

Ricerca **Ricerca avanzata** **Ricerca guidata**

1. criteri fondamentali | 2. direttiva di appartenenza | 3. bacino sede del corso | 4. comune sede del corso | 5. agenzie formative | **6. durata corso** | 7. attestato rilasciato | 8. fascia di età | 9. titolo di studio

6. Durata del corso

Riepilogo criteri inseriti

Destinatario	DISOCCUPATO
Provincia sede del corso	TORINO
Direttiva	DIRETTIVA DISOCCUPATI - MERCATO DEL LAVORO
Bacino	PINEROLO
Comune sede del corso	PINEROLO
Agenzia formativa	

Seleziona dalla lista sotto la durata che vorresti avesse il corso oppure passa alla videata successiva tramite il pulsante "conferma e prosegui"

Durata del corso in ore 200 - 600

indietro **conferma e prosegui**

Immagine 6.7 – Ricerca Guidata - Parametro di ricerca: “Durata del corso”

6.2.6. Attestato rilasciato alla fine del corso

Con la compilazione di questo parametro il risultato della ricerca comprende solo i corsi che alla conclusione rilasciato un certo tipo di attestato (frequenza, qualifica, ecc...).

Ricerca	Ricerca avanzata	Ricerca guidata
1. criteri fondamentali 2. direttiva di appartenenza 3. bacino sede del corso 4. comune sede del corso 5. agenzie formative 6. durata corso 7. attestato rilasciato 8. fascia di età 9. titolo di studio		
7. Tipo attestato		
Riepilogo criteri inseriti		
Destinatario	DISOCCUPATO	
Provincia sede del corso	TORINO	
Direttiva	DIRETTIVA DISOCCUPATI - MERCATO DEL LAVORO	
Bacino	PINEROLO	
Comune sede del corso	PINEROLO	
Agenzia formativa		
Durata del corso in ore	200 - 600	
Se lo ritieni opportuno puoi selezionare la tipologia di attestato rilasciato alla fine del corso come filtro di ricerca, oppure passare alla videata successiva tramite il pulsante "conferma e prosegui"		
Attestato rilasciato alla fine del corso	nessuna preferenza	
indietro		conferma e prosegui

Immagine 6.8 – Ricerca Guidata - Parametro di ricerca: “Durata del corso”

6.2.7. Età

Con la compilazione di questo parametro la ricerca viene fatta prendendo in considerazione le fasce d'età per le quali vengono erogati i corsi.

L'utente, se lo desidera, può indicare la propria età:

Ricerca	Ricerca avanzata	Ricerca guidata
1. criteri fondamentali 2. direttiva di appartenenza 3. bacino sede del corso 4. comune sede del corso 5. agenzie formative 6. durata corso 7. attestato rilasciato 8. fascia di età 9. titolo di studio		
8. Fascia di età Riepilogo criteri inseriti		
Destinatario	DISOCCUPATO	
Provincia sede del corso	TORINO	
Direttiva	DIRETTIVA DISOCCUPATI - MERCATO DEL LAVORO	
Bacino	PINEROLO	
Comune sede del corso	PINEROLO	
Agenzia formativa		
Durata del corso in ore	200 - 600	
Inserisci la tua età oppure passa alla videata successiva tramite il pulsante "conferma e prosegui".		
Età (es. 18)	<input type="text" value="25"/>	
<input type="button" value="indietro"/>		<input type="button" value="conferma e prosegui"/>

Immagine 6.8 – Ricerca Guidata - Parametro di ricerca: “Età”

6.2.8. Titolo di studio

Con la compilazione di questo filtro di ricerca l'utente ha la possibilità di cercare i corsi destinati ai soli possessori di un certo titolo di studio o di comprendere nel risultato della ricerca anche tutti i corsi destinati a livelli inferiori.

Inizialmente, l'utente può selezionare il proprio titolo di studio

Ricerca **Ricerca avanzata** **Ricerca guidata**

1. criteri fondamentali | 2. direttiva di appartenenza | 3. bacino sede del corso | 4. comune sede del corso | 5. agenzie formative | 6. durata corso | 7. attestato rilasciato | 8. fascia di età | **9. titolo di studio**

9. Titolo di studio

Riepilogo criteri inseriti

Destinatario	DISOCCUPATO
Provincia sede del corso	TORINO
Direttiva	DIRETTIVA DISOCCUPATI - MERCATO DEL LAVORO
Bacino	PINEROLO
Comune sede del corso	PINEROLO
Agenzia formativa	
Durata del corso in ore	200 - 600
Età	25

Seleziona il titolo di studio in possesso oppure avvia la ricerca tramite il pulsante "cerca"

Titolo di studio

nessuna preferenza

nessuna preferenza

PRIVI DI DIPLOMA DI SCUOLA SECONDARIA 1° GRADO

PRIVI DI DIPLOMA LICENZA DI SCUOLA SECONDARIA 1° GRADO

DIPLOMA DI SCUOLA SECONDARIA 1° GRADO

DIPLOMA LICENZA DI SCUOLA SECONDARIA 1° GRADO

QUALIFICATI

DIPLOMATI

LAUREA BREVE

TITOLI POST DIPLOMA AFFERENTI ALL'AREA SOCIO ASSISTENZIALE

LAUREATI

indietro

Immagine 6.8 – Ricerca Guidata - Parametro di ricerca: “Titolo di studio”, prima opzione

Successivamente deve indicare se intende visualizzare solo i corsi destinati ai possessori del titolo di studio selezionato (prima opzione) o anche i corsi accessibili a persone con titoli di studio inferiori (seconda opzione):

Seleziona il titolo di studio in possesso oppure passa alla videata successiva tramite il pulsante "conferma e prosegui"

Titolo di studio

DIPLOMA LICENZA DI SCUOLA SECONDARIA 1° GRADO

☒ **ricerca i corsi SOLO per i possessori del titolo di studio selezionato**

☐ **ricerca i corsi ANCHE per i possessori del titolo di studio selezionato** (In questo caso, si ricercano corsi accessibili a persone con titoli di studio inferiori o di pari livello rispetto a quello indicato)

indietro

conferma e prosegui

Immagine 6.9 – Ricerca Guidata - Parametro di ricerca: “Titolo di studio”, seconda opzione

6.3. Ricerca dei corsi

I parametri di ricerca opzionali sono presentati ciascuno in una apposita videata; l'utente giunge alla fine della ricerca quando si troverà a premere il bottone **cerca**.

Ricerca guidata

1. criteri fondamentali | 2. direttiva di appartenenza | 3. bacino sede del corso | 4. comune sede del corso | 5. agenzie formative | 6. durata corso | 7. attestato rilasciato | 8. fascia di età | **9. titolo di studio**

9. Titolo di studio

Riepilogo criteri inseriti

Destinatario	DISOCCUPATO
Provincia sede del corso	TORINO
Direttiva	DIRETTIVA DISOCCUPATI - MERCATO DEL LAVORO
Bacino	PINEROLO
Comune sede del corso	PINEROLO
Agenzia formativa	
Durata del corso in ore	200 - 600
Età	25

Seleziona il titolo di studio in possesso oppure avvia la ricerca tramite il pulsante "cerca"

Titolo di studio: DIPLOMA LICENZA DI SCUOLA SECONDARIA 1° GRADO

☐ ricerca i corsi SOLO per i possessori del titolo di studio selezionato
☒ ricerca i corsi ANCHE per i possessori del titolo di studio selezionato
 (In questo caso, si ricercano corsi accessibili a persone con titoli di studio inferiori o di pari livello rispetto a quello indicato)

indietro **cerca**

Immagine 6.10 – Ricerca Guidata – Avvio della ricerca

Il sistema presenta [l'elenco dei corsi](#) che corrisponde ai parametri inseriti (vedi capitolo 7)

Premendo il bottone **indietro** che compare nelle diverse videate, l'utente potrà ritornare alla videata precedente rispetto a quella in cui si trova.

indietro **cerca**

Immagine 6.11 – Ricerca Guidata – indietro

7. Elenco corsi

Questa è la pagina nella quale sono visualizzati i corsi che corrispondono ai criteri inseriti dall'utente.

Risultati ricerca	
Riepilogo criteri inseriti	
Destinatario	DISOCCUPATO
Provincia sede del corso	TORINO
Direttiva	DIRETTIVA DISOCCUPATI - MERCATO DEL LAVORO
Bacino	PINEROLO
Comune sede del corso	PINEROLO
Agenzia formativa	
Durata del corso in ore	200 - 600
Fascia d'età	25
Titolo di studio	DIPLOMA DI SCUOLA SECONDARIA 1° GRADO

Elenco corsi
Per visualizzare tutte le agenzie erogatrici del corso è necessario cliccare sul titolo del corso

5 risultati trovati (1 pagina) 1

titolo	indirizzo
ADDETTO ELABORAZIONE ELEMENTI COSTRUTTIVI BIDIMENSIONALI CON STRUMENTI CAD	
ADDETTO ELABORAZIONE ELEMENTI COSTRUTTIVI CON STRUMENTI CAD	
ELEMENTI DI ASSISTENZA FAMILIARE	
OPERATORE SOCIO-SANITARIO - MODULO FINALE	
TECNICHE DI SOSTEGNO ALLA PERSONA	

5 risultati trovati (1 pagina) 1

[indietro](#) [effettua una nuova ricerca](#)

Immagine 7.1 – Elenco corsi.

L'elenco è composto dal titolo e dall'eventuale indirizzo del corso. Cliccando su una voce si accede alla seconda pagina di presentazione dei risultati nella quale sono visualizzate le [sedi delle agenzie](#) presso le quali viene erogato il corso (vedi capitolo 8).

Premendo il pulsante [indietro](#) l'utente può ritornare sulla pagina di ricerca dalla quale proviene.

7.1. Riepilogo dei criteri inseriti

Nella parte alta della videata sono riepilogati i criteri inseriti dall'utente nelle pagine di ricerca:

Risultati ricerca	
Riepilogo criteri inseriti	
Destinatario	DISOCCUPATO
Provincia sede del corso	TORINO
Direttiva	DIRETTIVA DISOCCUPATI - MERCATO DEL LAVORO
Bacino	PINEROLO
Comune sede del corso	PINEROLO
Agenzia formativa	
Durata del corso in ore	200 - 600
Fascia d'età	25
Titolo di studio	DIPLOMA DI SCUOLA SECONDARIA 1° GRADO

Immagine 7.2 – Elenco corsi - Riepilogo criteri inseriti

7.2. Esito negativo della ricerca

Nel caso in cui la ricerca abbia **esito negativo** il sistema visualizza il seguente messaggio:

Elenco corsi	
La ricerca non ha prodotto nessun risultato in base ai criteri impostati.	
indietro	effettua una nuova ricerca

Immagine 7.3 – Elenco corsi - Nessun risultato

L'utente può, premendo il pulsante [indietro](#), tornare alla pagina di ricerca dalla quale proviene e modificare i criteri inseriti; oppure effettuare una nuova ricerca premendo il pulsante: [effettua nuova ricerca](#).

7.3. Paginazione dei risultati della ricerca

Se la ricerca restituisce un numero di corsi maggiore a quello che può essere contemporaneamente visualizzato in una pagina, il sistema consente di spostarsi da una videata all'altra mediante i pulsanti evidenziati nella seguente immagine.

Risultati ricerca

Riepilogo criteri inseriti

Destinatario	OCCUPATO
Area di interesse	Informatica
Titolo di studio	DIPLOMATI

Elenco corsi
 Per visualizzare tutte le agenzie erogatrici del corso è necessario cliccare sul titolo del corso

126 risultati trovati (7 pagine)

1 2 3 4 5 succ » ultima

titolo	indirizzo
AGGIORNAMENTO CAD/CAM	MECCANICO
AGGIORNAMENTO CONTROLLO NUMERICO E CAM	
AGGIORNAMENTO INFORMATICO	DATA BASE LIVELLO AVANZATO
AGGIORNAMENTO INFORMATICO	DI BASE
AGGIORNAMENTO INFORMATICO	ELABORAZIONE TESTI LIVELLO AVANZATO
AGGIORNAMENTO INFORMATICO	FOGLIO ELETTRONICO LIVELLO AVANZATO
AGGIORNAMENTO INFORMATICO - PRODUZIONE PAGINE WEB	HTML; PHP
AJAX PER JAVA	
AUSILI INFORMATICI PER LA PROGETTAZIONE ARCHITETTONICA: USO DI ALLPLAN	
CONCURRENT ENGINEERING	
CORSO DI INFORMATICA AVANZATO	
CORSO DI INFORMATICA DI BASE	
E-LEARNING	
ELEMENTI DI INFORMATICA AVANZATA	
IMPIANTI E MACCHINE	
INSTALLAZIONE E CONFIGURAZIONE LINUX	
LINGUAGGI DI PROGRAMMAZIONE	AJAX
LINGUAGGI DI PROGRAMMAZIONE	ASP
LINGUAGGI DI PROGRAMMAZIONE	ASP . NET
LINGUAGGI DI PROGRAMMAZIONE	ASP.NET

126 risultati trovati (7 pagine)

1 2 3 4 5 succ » ultima

indietro

effettua una nuova ricerca

Immagine 7.4 – Elenco corsi – Paginazione dei risultati

8. Elenco agenzie

Questa è la pagina nella quale sono visualizzate le sedi delle agenzie presso le quali viene erogato il corso selezionato in precedenza nella pagina dei risultati contenente [l'elenco dei corsi](#) (vedi capitolo 7):

Agenzie erogatrici

Riepilogo dati del corso

Titolo del corso TECNICO DI PROGRAMMAZIONE - ASP.NET

Elenco agenzie

I risultati sono ordinati alfabeticamente e sono consultabili per Comune, Provincia e Data di avvio (il simbolo * indica le date di inizio presunte). Se vuoi modificarne l'ordine, clicca sulle frecce posizionate nell'intestazione delle colonne.

Per alcuni corsi a titolo uguale non corrisponde lo stesso tipo di contenuto. Si consiglia la consultazione della scheda informativa cliccando sulla denominazione dell'agenzia corrispondente

4 risultati trovati (1 pagina)

denominazione agenzia	finanziato con fondi pubblici (si/no)	comune	provincia	data di avvio
AGENZIA ...	SI	TORINO	TO	01/12/2008 (*)
AGENZIA ...	NO	NICHELINO	TO	29/08/2008 (*)
AGENZIA ...	NO	RIVOLI	TO	01/10/2008 (*)
AGENZIA ...	SI	TORINO	TO	13/10/2008 (*)

4 risultati trovati (1 pagina)

[indietro](#) [effettua una nuova ricerca](#)

Immagine 8.1 – Elenco sedi delle Agenzie

L'elenco è composto dalla denominazione, dal comune e dalla provincia della sede dell'agenzia e dalla data di avvio del corso.

La colonna “finanziato con fondi pubblici (si/no)” indica se il corso è stato finanziato con fondi pubblici.

Osservazione: per alcuni corsi, questa colonna riporta il valore “NO” che può indicare due casi possibili:

1. per il corso **al momento** non sono disponibili fondi pubblici di finanziamento, ma che non è escluso che possa comunque essere avviato e che possa anche essere finanziato, sempre con fondi pubblici, in un secondo momento.
2. il corso appartiene alla direttiva dei “corsi riconosciuti” che sono totalmente a carico dell'allievo e per i quali è previsto il rilascio di una qualifica riconosciuta dalla Pubblica Amministrazione

Per maggiori dettagli, si consiglia di contattare l'Agenzia, attraverso i riferimenti contenuti nella pagina del [Dettaglio corso](#) (capitolo 9).

Tutti i corsi appartenenti a quelle direttive gestite mediante voucher sono considerati per principio come “finanziati con fondi pubblici”: l'allievo può accedere al voucher provinciale, che copre

indicativamente l'80% del costo del corso, tenendo presente che esiste un tetto massimo di spesa che la provincia eroga al singolo allievo nell'arco di un periodo temporale definito.

Cliccando su una voce si accede alla [pagina di dettaglio](#) nella quale sono visualizzate tutte le informazioni relative al corso (vedi capitolo 9).

Nota Bene: se nel campo “**data di avvio**” è riportato il simbolo * significa che si tratta di una data di inizio presunta, altrimenti è una data di inizio effettiva.

Premendo il pulsante indietro l'utente può ritornare sulla pagina dalla quale proviene.

Per effettuare una nuova ricerca occorre premere il pulsante effettua una nuova ricerca.

8.1. Ordinamento dei risultati

I risultati sono inizialmente ordinati alfabeticamente per denominazione dell'agenzia e sono consultabili per comune, provincia e data di avvio; se si intende modificarne l'ordine, occorre cliccare con il puntatore del mouse sulle frecce posizionate nelle intestazioni delle colonne.

4 risultati trovati (1 pagina)					1
denominazione agenzia	finanziato con fondi pubblici (si/no)	comune	provincia	data di avvio	

Immagine 8.2 – Elenco sedi delle agenzie - Variazione dell'ordinamento

9. Dettaglio corso

Le informazioni visualizzate nella pagina di Dettaglio del corso possono variare in base alla tipologia di corso selezionato.

9.1. Dettaglio per corsi delle direttive: Mercato del Lavoro, Obbligo Istruzione, IFTS (Istruzione Formazione Tecnica Superiore)

Di seguito è riportato un esempio di pagina di Dettaglio di un corso per le direttive Mercato del Lavoro, Obbligo Istruzione, IFTS (Istruzione Formazione Tecnica Superiore)

Dettaglio del corso

Dati del corso
nascondi >

Titolo del corso	TECNICO DI PROGRAMMAZIONE - ASP.NET
Direttiva di appartenenza del corso	DIRETTIVA DISOCCUPATI - MERCATO DEL LAVORO
Descrizione del Profilo	Il Tecnico di programmazione, e' in grado di sviluppare applicazioni in uno specifico ambiente di sviluppo e realizzare manutenzione di programmi sulla base di analisi e specifiche tecniche e funzionali fornite dall'analista e/o dal capo progetto. Tale figura professionale dovra' essere continuamente aggiornata sulle tecnologie informatiche emergenti e sulle nuove versioni dell'ambiente di sviluppo e del linguaggio di programmazione. Il Tecnico di programmazione opera presso societa' di servizi e/o di consulenza informatica. Si inserisce nel processo di realizzazione di prodotti software. All'atto dell'inserimento operera' come sviluppatore. L'approfondimento del linguaggio e dell'ambiente di sviluppo gia' conosciuto e l'apprendimento di nuovi linguaggi e tecnologie per la programmazione risultera' facilitato e consentira' al Tecnico di programmazione il raggiungimento di livelli di autonomia e responsabilita' sempre piu' elevati.
Prerequisiti in ingresso	Destinatari: Giovani (>18 anni) e/o adulti (>25 anni) disoccupati Sclolarita' di riferimento: Diploma di scuola media superiore
Sclolarita' minima	DIPLOMATI
Destinatari	GIOVANI (>18 anni) ED ADULTI (>25 anni) DISOCCUPATI CON DIPLOMA
Obiettivi specifici	Il percorso formativo, di 600 ore, e' finalizzato all'apprendimento delle competenze inerenti il ruolo professionale previsto dal profilo; si articola in Unita' Formative svolte all'interno dell'agenzia formativa (420 ore) ed esperienze di stage (180 ore). Le Unita' formative prevedono una formazione prevalentemente pratica, acquisibile attraverso il costante utilizzo del laboratorio informatico applicato alle operazioni relative al linguaggio di programmazione previste dal corso. La professionalita' del Tecnico programmatore si struttura anche attraverso l'apprendimento degli aspetti tecnico - scientifici connessi con l'architettura dei sistemi di elaborazione, dei sistemi operativi e delle reti di computers Unita' Formative tecnico - professionali: - SICUREZZA E QUALITA' - INTRODUZIONE ALL'ELABORAZIONE DELL'INFORMAZIONE - SVILUPPO E REALIZZAZIONE DI APPLICAZIONI VISUALI Lo stage costituisce l'ambito di apprendimento in reale situazione di lavoro; si svolge presso societa' di servizi e/o di consulenza informatica. E' monitorato dal tutor formativo e la sua rielaborazione e' affidata sia al tutor che ai docenti del corso. Inoltre, il percorso propone la formazione inerente agli obiettivi trasversali indicati dall'Unione Europea: Pari Opportunita' e Sviluppo sostenibile.
Focus di valutazione	Scrivere il codice Sviluppare un'applicazione funzionante Organizzare risorse logiche di un sistema
Ore di formazione a distanza	0
Costo indicativo a carico dell'allievo	
Durata in anni	1
Durata in ore	600
Fascia oraria	DIURNO
Stato del corso	INIZIATO
Data inizio	
Data fine	
Tipo certificazione	SPECIALIZZAZIONE

Dati dell'agenzia formativa
visualizza >

indietro

Immagine 9.1 – Dettaglio del corso – prima tipologia

All'ingresso nella pagina, l'applicativo visualizza le informazioni di dettaglio sul corso, espandendo il relativo riquadro.

Si può accedere al riquadro contenente i dati dell'Agenzia, cliccando sul link "visualizza" posto affianco all'etichetta "Dati dell'agenzia formativa", indicato con il cerchio rosso nell'immagine precedente; il riquadro viene espanso dall'applicativo ed è possibile consultare i [dati dell'agenzia](#). Per dettagli, si faccia riferimento al paragrafo 9.5.

9.2. Dettaglio per corsi della direttiva FCI

Di seguito è riportato un esempio di pagina di Dettaglio di un corso della direttiva provinciale Formazione Continua Individuale:

Dettaglio del corso

Dati del corso

nascondi >

Titolo del corso	LINGUAGGI DI PROGRAMMAZIONE - AJAX -
Direttiva di appartenenza del corso	FORMAZIONE INDIVIDUALE PROVINCE
Corso progettato per formazione ad iniziativa	INDIVIDUALE E AZIENDALE
Descrizione	<p>Il corso ha l'obiettivo di formare tecnici specializzati nella realizzazione di applicativi Web dinamici basati su linguaggi orientati agli oggetti, database e AJAX.</p> <p>Il linguaggio di supporto utilizzato sarà PHP5 che affronta una panoramica della programmazione strutturata per concentrarsi successivamente sulla programmazione ad oggetti e l'interfacciamento con database. In particolare si utilizzeranno IDE di sviluppo OpenSource e database MySQL.</p> <p>Il programma del corso con Ajax affronta gli aspetti inerenti la realizzazione di un sito secondo le indicazioni del Web 2.0, partendo dalle basi di JavaScript e DOM, fino a spingersi verso i Frameworks con l'obiettivo di creare piccole applicazioni Ajax.</p>
Prerequisiti in ingresso	
Scolarità minima	DIPLOMA DI SCUOLA SECONDARIA 1° GRADO
Test di ingresso	Sì
Elenco attività del corso	Produrre pagine web interattive
Elenco competenze del corso	Sviluppare pagine web
Ore formazione a distanza	0
Durata in ore	80
Fascia oraria	PRE-SERALE
Impegno settimanale (giorni)	2
Costo complessivo procapite, compresa quota a carico provincia	880,00 €
Dettaglio cofinanziamento privato	<p>La percentuale del costo del corso, come sopra indicato, a carico del lavoratore o dell'impresa/ente è la seguente:</p> <ul style="list-style-type: none"> - 20% a carico del lavoratore per la formazione continua a iniziativa individuale - nessun contributo da parte del lavoratore con ISEE inferiore a € 10.000,00, in cassa integrazione, in mobilità, disoccupato, inoccupato per la formazione continua a iniziativa individuale - 20% a carico dell'impresa/ente di dimensione piccola per la formazione continua a iniziativa aziendale - 30% a carico dell'impresa/ente di dimensione media per la formazione continua a iniziativa aziendale (ridotta al 20% qualora il destinatario sia un lavoratore svantaggiato ai sensi della direttiva occupati 2008-2010)
Termine ultimo iscrizione	31/12/2010
Tipo certificazione	FREQUENZA CON PROFITTO

Dati dell'agenzia formativa

visualizza >

indietro

Immagine 9.2 – Dettaglio del corso – seconda tipologia

Premendo il pulsante indietro l'utente può ritornare alla pagina dell'[elenco delle agenzie](#).

9.3. Dettaglio per corsi dell'area socio-assistenziale

Per quanto riguarda i corsi che fanno parte delle direttive rivolte all'area socio-assistenziale, direttive rivolte agli occupati, il dettaglio del corso è il seguente:

Dettaglio del corsonascondi ▶

Dati del corso

Titolo del corso	ATTIVITA' DI SUPERVISIONE DEL SERVIZIO SOCIALE -
Direttiva di appartenenza del corso	DIRETTIVA SOCIO ASSISTENZIALE
Durata in anni	1
Durata in ore	60
Fascia oraria	DIURNO
Stato del corso	FINANZIATO CON FONDI PUBBLICI
Data presunta inizio	
Data fine	
Scolarita' minima	DIPLOMATI
Tipo certificazione	FREQUENZA CON PROFITTO

Dati dell'agenzia formativavisualizza ▶

indietro

Immagine 9.3 – Dettaglio del corso – terza tipologia

Premendo il pulsante **indietro** l'utente può ritornare alla pagina dell'[elenco delle agenzie](#).

9.4. Dettaglio per corsi della direttiva “Corsi Riconosciuti”

Di seguito è riportato un esempio di pagina di Dettaglio di un corso della direttiva provinciale relativa ai Corsi Riconosciuti:

Ricerca

Ricerca avanzata

Ricerca guidata

Dettaglio del corso

nascondi >

Dati del corso

Titolo del corso	ACCOMPAGNATORE TURISTICO -
Direttiva di appartenenza del corso	CORSI RICONOSCIUTI
Descrizione del Profilo	E' accompagnatore turistico chi, per professione, accompagna persone singole o gruppi di persone nei viaggi attraverso il territorio nazionale o all'estero e fornisce elementi significativi e notizie di interesse turistico sulle zone di transito, al di fuori dell'ambito di competenza delle guide turistiche. L'accompagnatore turistico e' in grado di accogliere i turisti all'inizio del viaggio e fornire loro assistenza per tutta la durata del viaggio stesso, di espletare le necessarie incombenze amministrative, di risolvere piccoli problemi che possono sorgere durante il viaggio o il soggiorno. Fornisce notizie di carattere descrittivo e informazioni utili ai turisti sulle zone comprese nell'itinerario del viaggio, sa conversare in lingua. Ha inoltre una buona capacita' di gestione dei gruppi che accompagna (DGR n 57-12583 del 24/5/2004).
Prerequisiti in ingresso	Conoscenza di almeno una lingua straniera tra le piu' diffuse in ambito turistico e commerciale: inglese, francese, spagnolo, russo e tedesco. Eventuali ulteriori lingue straniere in aggiunta alle precedenti possono essere scelte al di fuori del suddetto elenco. Idoneita' psicofisica all'esercizio della professione. Per i cittadini stranieri: buona conoscenza della lingua italiana parlata e scritta. Superamento di una prova di selezione.
Scolarita' minima	DIPLOMATI
Destinatari	OCCUPATI / DISOCCUPATI
Obiettivi specifici	Percorso formativo costruito in ottemperanza alla Deliberazione della Giunta Regionale 22 giugno 2009, n. 27-11643 e finalizzato a fornire le competenze previste per coloro che intendano svolgere la professione di Accompagnatore Turistico (e' Accompagnatore Turistico chi, per professione, accompagna persone singole o gruppi di persone nei viaggi attraverso il territorio nazionale o all'estero e fornisce elementi significativi e notizie di interesse turistico sulle zone di transito al di fuori dell'ambito di competenza delle guide turistiche).
Focus di valutazione	Riconoscere le caratteristiche del contesto Riconoscere la normativa di settore Assistere i partecipanti Affrontare gli imprevisti Esprimersi in almeno una lingua straniera Illustrare gli elementi significativi del contesto Applicare tecniche di comunicazione
Ore di formazione a distanza	0
Costo indicativo a carico dell'allievo	1700 €
Durata in anni	1
Durata in ore	396
Fascia oraria	SERALE
Stato del corso	A PAGAMENTO (QUALIFICA RICONOSCIUTA DALL'ENTE PUBBLICO)
Data presunta inizio	11/10/2011
Data fine	
Tipo certificazione	ABILITAZIONE PROFESSIONALE

Dati dell'agenzia formativa

visualizza >

indietro

Immagine 9.4 – Dettaglio del corso – quarta tipologia

9.5. Dati dell'Agenzia

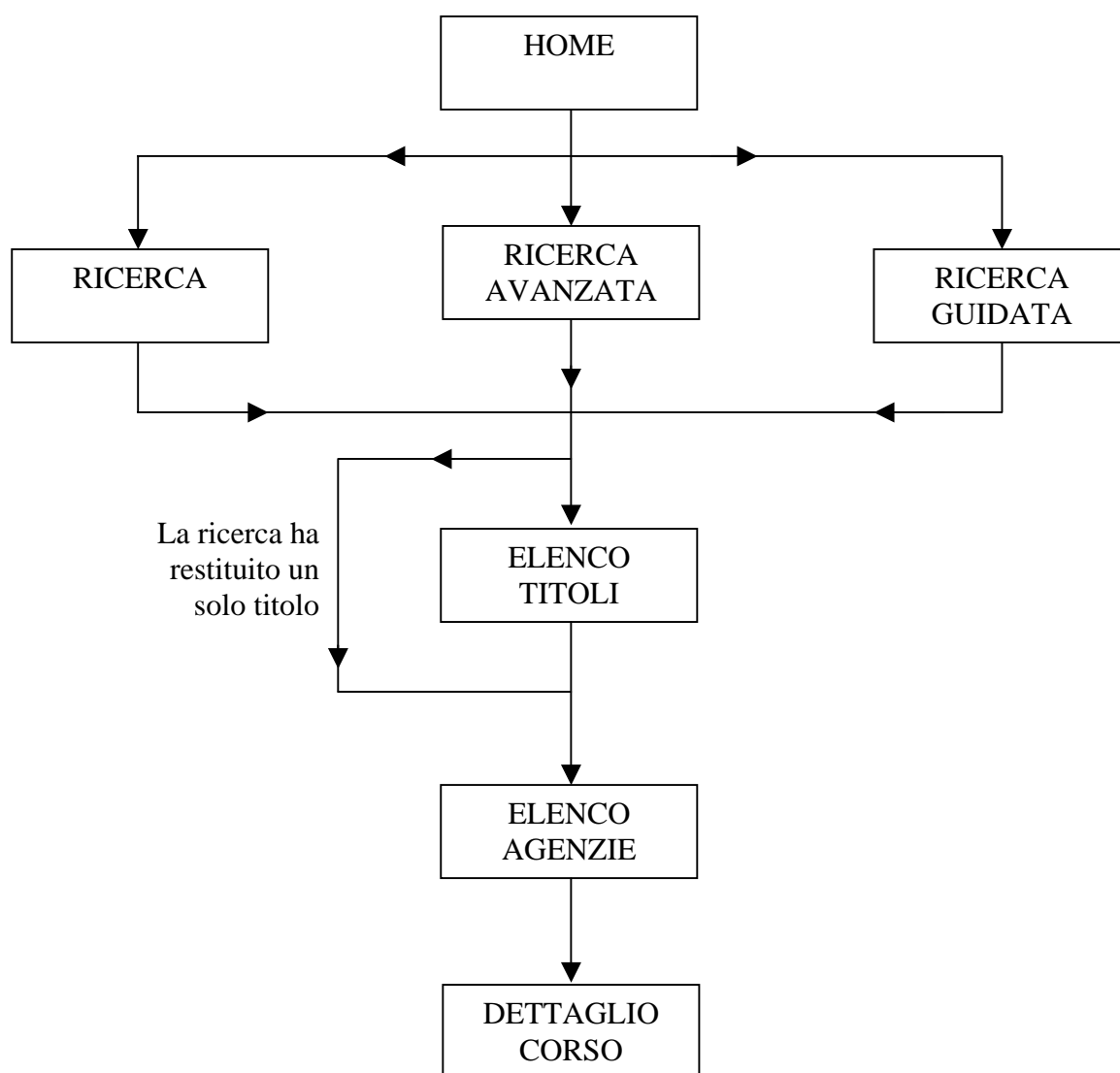
Dati dell'agenzia formativa		nascondi >
Agenzia formativa		
Denominazione sede		
Indirizzo sede		
Comune	VENARIA REALE	
Provincia	TO	
Orario apertura	Dal lunedì al venerdì orario 08,00 - 17,00	
Telefono	011	
Fax	011	
E-mail	.it	
Sito web	www.	
Numero verde	800	
Sede effettiva di svolgimento del corso	- TORINO (TO)	

Immagine 9.4 – Dettaglio del corso – Dati Agenzia

Nota: alcune informazioni, quali l'orario di apertura, il numero verde o il sito web, potrebbero non essere presenti, perché non caricate nel Sistema dall'Agenzia Formativa.

Il campo "Sede effettiva di svolgimento del corso" è visualizzato solo se il corso si svolge in una sede diversa dalla sede dell'Agenzia titolare del corso (sede occasionale).

Premendo il pulsante indietro l'utente può ritornare alla pagina dell'[elenco delle agenzie](#).

APPENDICE A: flusso della ricerca

APPENDICE B: cronologia delle versioni

Versione 2.0.0 – 12 Aprile 2012

- Aggiornato il layout pagine di ricerca, con particolare riferimento alle liste di selezione multipla
- Implementazione della gestione dinamica del periodo di visibilità dei Corsi Riconosciuti in base alla data della determina di approvazione
- Corrette alcune anomalie nel flusso di navigazione

Versione 1.5.0 – 24 Gennaio 2012

- Integrato il catalogo con i “corsi riconosciuti” (Corsi non finanziati, ma riconosciuti dalle Province, totalmente a carico dell'allievo)
- Aggiunta l'indicazione della sede effettiva di svolgimento del corso se diversa dalla sede responsabile
- Modificata la lista di selezione del filtro di ricerca “Tipologia corso” adeguandola alla normativa attuale e integrata con la possibilità di individuare i corsi riconosciuti
- Aggiunta la possibilità di configurare l'applicativo in modo che non visualizzi i corsi appartenenti ad azioni particolari

Versione 1.4.0 – 28 Dicembre 2010

- Aggiunta la possibilità di ricercare i corsi appositamente studiati per le Aziende (per il momento solo per la Direttiva Formazione Continua): inserito un nuovo valore nel criterio obbligatorio “Destinatario”.
- Modificato la pagina di Dettaglio del Corso per la direttiva Formazione Continua Individuale, aggiungendo anche tutte le informazioni relative alla parte didattica.
- Corrette alcune anomalie rilevate nella versione precedente

Versione 1.3.1 – 12 Febbraio 2009

- Correzione del criterio di estrazione corsi in base alla tipologia di destinatario (occupato/disoccupato), non più per Direttiva ma per Destinatario del singolo corso
- Inserimento della direttiva di riferimento nella pagina di dettaglio del corso
- Modifica dell'etichetta "Focus" in "Focus di valutazione" nella pagina di dettaglio del corso

Versione 1.3.0 – 07 Gennaio 2009

- Rimozione dell'obbligatorietà sui filtri di ricerca: mantenuto un solo parametro obbligatorio, i restanti parametri fondamentali resi non obbligatori, con l'obbligo di compilarne però almeno uno
- Aggiunto il filtro di ricerca fondamentale sulla “Tipologia del corso”, per ricercare le tipologie diverse di finanziamento dei corsi per occupati
- Il filtro di ricerca “Categorie svantaggiate” diventa fondamentale, per cui è stato inserito nella pagina della Ricerca Semplice
- Aggiunto il nuovo filtro “Direttiva di appartenenza del corso” nella Ricerca Avanzata e Guidata
- Aggiunto il nuovo filtro “Bacino di appartenenza del corso” nella Ricerca Avanzata e Guidata
- Aggiunto il nuovo filtro di ricerca “Durata del corso in ore ” nella Ricerca Avanzata e Guidata

- Modificata la logica del filtro sul titolo del corso, rendendola per “parole chiave”, con gestione avanzata delle lettere accentate
- Modificata la descrizione delle Aree di interesse del corso, adottando la codifica PLOTEUS
- Modificato il layout delle finestre di selezione multipla, in modo da poter visualizzare l'intera stringa di descrizione dei diversi valori; i filtri interessati alla modifica sono: Provincia, Comune, Area di Interesse, Agenzia Formativa
- Aggiunta l'informazione sullo stato del corso “Finanziato con fondi pubblici (si/no)” nella seconda pagina dei risultati della ricerca
- Modificata la pagina di Dettaglio del corso per le Direttive che hanno adottato il sistema informatizzato della compilazione didattica, in modo da visualizzare ulteriori informazioni sul corso: profilo del corso, prerequisiti in ingresso, destinatari, obiettivi specifici e focus, indicazione della modalità “formazione a distanza”, costo indicativo a carico dell'allievo, durata del corso in anni e in ore. Gli ultimi due campi sono stati aggiunti anche alla pagina di dettaglio relativa ai corsi per occupati.

Versione 1.2.0 – 11 Ottobre 2007

- Modificato il layout delle pagine secondo gli standard del portale Sistema Piemonte
- Modificate le descrizioni degli stati di avanzamento del corso
- Modificato il criterio di estrazione dei corsi per la Direttiva FCI, in modo da non considerare i corsi sospesi

Versione 1.1.0 – 12 Settembre 2007

- Aggiunto il filtro di ricerca “parte del titolo corso”
- Modificato l'aggiornamento del campo “Agenzia Formativa che eroga il corso” in base alla selezione del Comune
- Modificato l'ordinamento del filtro sul titolo di studio
- Aggiunto il campo Direttiva di riferimento del corso nella pagina di dettaglio

Versione 1.0.0 – 08 Giugno 2007

- Primo rilascio dell'applicativo con le funzionalità di Ricerca Semplice, Ricerca Avanzata, Ricerca Guidata